



ΥΠΟΥΡΓΕΙΟ ΟΙΚΟΝΟΜΙΚΩΝ
Ειδική Γραμματεία Διαχείρισης Ιδιωτικού Χρέους

ΟΔΗΓΟΣ ΧΡΗΣΗΣ ΗΛΕΚΤΡΟΝΙΚΗΣ ΠΛΑΤΦΟΡΜΑΣ ΕΠΙΔΟΤΗΣΗΣ ΔΑΝΕΙΩΝ ΚΥΡΙΑΣ ΚΑΤΟΙΚΙΑΣ ΠΛΗΓΕΝΤΩΝ ΚΟΡΩΝΟΪΟΥ

ΔΗΜΙΟΥΡΓΙΑ ΚΑΙ ΥΠΟΒΟΛΗ ΑΙΤΗΣΗΣ

ΧΡΗΣΤΗΣ ΠΛΑΤΦΟΡΜΑΣ: ΑΙΤΩΝ / ΣΥΖΥΓΟΣ / ΕΞΑΡΤΩΜΕΝΑ ΜΕΛΗ /
ΣΥΝΟΦΕΙΛΕΤΗΣ / ΕΓΓΥΗΤΗΣ

ΝΟΜΟΣ 4714/2020

ΙΟΥΛΙΟΣ 2020

Πίνακας Περιεχομένων


ΔΗΜΙΟΥΡΓΙΑ ΚΑΙ ΥΠΟΒΟΛΗ ΑΙΤΗΣΗΣ	3
1. Δημιουργία / Επιλογή Αίτησης	4
1.1 Δημιουργία Νέας Αίτησης	4
1.2 Επιλογή Αίτησης	5
1.3 Συναίνεση Άρσης Απορρήτου	6
2. Καρτέλα: Βασικά Στοιχεία	6
2.1 Στοιχεία Αίτησης	7
2.2 Πληρεξούσιος Σύμβουλος	8
2.3 Στοιχεία Αιτούντα	9
2.4 Στοιχεία Επικοινωνίας Αιτούντα	9
2.5 Στοιχεία Συζύγου	10
2.6 Στοιχεία Εξαρτώμενων Μελών	11
2.7 Κύρια Κατοικία	12
2.8 Καταθέσεις και Επενδυτικά Προϊόντα Εξωτερικού	13
2.9 Δηλώσεις	13
3. Καρτέλα Ακίνητη Περιουσία	14
4. Καρτέλα: Καταθέσεις και Επενδυτικά Προϊόντα Εξωτερικού	15
5. Καρτέλα: Εισόδημα	17
6. Υποβολή Αίτησης	17
7. Συναίνεση Άρσης Απορρήτου Συζύγου	18
8. Συναίνεση Άρσης Απορρήτου από Εξαρτώμενα Μέλη	19
9. Αντιστοίχιση Κύριας Κατοικίας με Προσημείωση από Αιτούντα	21
10. Συνοφειλέτης / Εγγυητής	23
11. Προέγκριση Επιδότησης Δημοσίου	24
12. Έγκριση Επιδότησης Δημοσίου	25

**Οδηγός Χρήσης Ηλεκτρονικής Πλατφόρμας
Επιδότησης Δανείων 1ης Κατοικίας Πληγέντων Κορωνοϊού**

ΔΗΜΙΟΥΡΓΙΑ ΚΑΙ ΥΠΟΒΟΛΗ ΑΙΤΗΣΗΣ

Είσοδος Χρηστών στην Εφαρμογή

Η είσοδος στην Ηλεκτρονική Πλατφόρμα για την Επιδότηση Δανείων Κύριας Κατοικίας Πληγέντων Κορωνοϊού (εφεξής «πλατφόρμα») πραγματοποιείται μέσω της ιστοσελίδας www.gon.gr από το σύνδεσμο για την αίτηση υπαγωγής. Στην ιστοσελίδα απεικονίζονται τέσσερις (4) σύνδεσμοι, όπου ο καθένας αφορά τους ρόλους «Αιτών», «Σύζυγος», «Εξαρτώμενο μέλος» και «Συνοφειλέτης / Εγγυητής». Ο χρήστης ανακατευθύνεται σε κατάλληλα διαμορφωμένη σελίδα, όπου καλείται να καταχωρήσει τα διαπιστευτήρια (Όνομα χρήστη, Κωδικό) που χρησιμοποιεί για την είσοδό του στο TAXISnet, όπως απεικονίζεται στην ακόλουθη «Εικόνα 1»:



The screenshot shows the login interface of the gov.gr platform. At the top, there is a dark blue header with the gov.gr logo on the left and the text 'ΕΛΛΗΝΙΚΗ ΔΗΜΟΚΡΑΤΙΑ Υπουργείο Ψηφιακής Διακυβέρνησης' on the right. Below the header, the page has a light gray background. The first section is labeled 'Όνομα χρήστη' in blue, followed by a text input field. The second section is labeled 'Κωδικός πρόσβασης' in black, followed by another text input field. Below these fields, there is a blue button with the text 'ΣΥΝΔΕΣΗ' in white. To the right of the button is the logo of the 'Γενική Γραμματεία Πληροφοριακών Συστημάτων Δημόσιας Διοίκησης'. At the bottom of the page, there is a disclaimer in gray text: 'Απαγορεύεται η μη εξουσιοδοτημένη χρήση αυτής της τοποθεσίας, η οποία μπορεί να επιφέρει αστική και ποινική δίωξη.'

Εικόνα 1

Οδηγός Χρήσης Ηλεκτρονικής Πλατφόρμας Επιδότησης Δανείων 1ης Κατοικίας Πληγέντων Κορωνοϊού

1. Δημιουργία / Επιλογή Αίτησης

1.1 Δημιουργία Νέας Αίτησης

Για τη δημιουργία νέας αίτησης, ο χρήστης – αιτών εισέρχεται στην αρχική οθόνη της Ηλεκτρονικής Πλατφόρμας όπου και εμφανίζεται ενημερωτικό μήνυμα σχετικά με την έναρξη υποβολής αίτησης. Ο χρήστης – αιτών έχει τη δυνατότητα να δει περισσότερες πληροφορίες αναφορικά με το Νόμο [4714/2020](#) και τα κριτήρια επιλεξιμότητας, επιλέγοντας τη λέξη «εδώ». Ο χρήστης – αιτών επιλέγει «Συνέχεια», όπως φαίνεται στην ακόλουθη «Εικόνα 2»:



Test ΑΦΜ: 108783269

Καλώς ήρθατε στην Ηλεκτρονική Πλατφόρμα Επιδότησης Πληγέντων Κορωνοϊού (ειφεξής «πλατφόρμα», έκδοση 1.00, 3/8/2020).

Στην ηλεκτρονική πλατφόρμα δύναται να υποβάλει αίτηση κάθε φυσικό πρόσωπο, το οποίο πληροί τις προϋποθέσεις επιλεξιμότητας που αναφέρονται στο άρθρο 71 του Ν. 4714/2020 (ΦΕΚ 148 Α'/31.07.2020). Πρόσβαση στην πλατφόρμα έχουν οφειλέτες, οι οποίοι υποβάλλουν αίτηση, ο/η σύζυγος, τα εξαρτώμενα μέλη και οι συνοφειλέτες / εγγυητές.

Με την υποβολή της αίτησης το Δημόσιο αποκτά πρόσβαση σε όλα τα δεδομένα και τα έγγραφα που ανταλλάσσονται μεταξύ του αιτούντα και των χρηματοδοτικών φορέων στο πλαίσιο της διαδικασίας καθώς ήδη διαλειτουργεί με τα πληροφοριακά συστήματα της Ανεξάρτητης Αρχής Δημοσίων Εσόδων (ΑΑΔΕ) και των χρηματοδοτικών φορέων.

Εφόσον συντρέχουν οι προβλεπόμενες προϋποθέσεις η Ειδική Γραμματεία Διαχείρισης Ιδιωτικού Χρέους, μέσω της πλατφόρμας, εγκρίνει την επιδότηση του Δημοσίου ανά πιστωτή και προωθεί στην ΗΔΙΚΑ την εγκεκριμένη αίτηση. Για περισσότερες πληροφορίες σχετικά με τα κριτήρια του ν.4714/2020 παρακαλώ πατήστε [εδώ](#).

[Συνέχεια](#) [Εξόδος](#)


Εικόνα 2

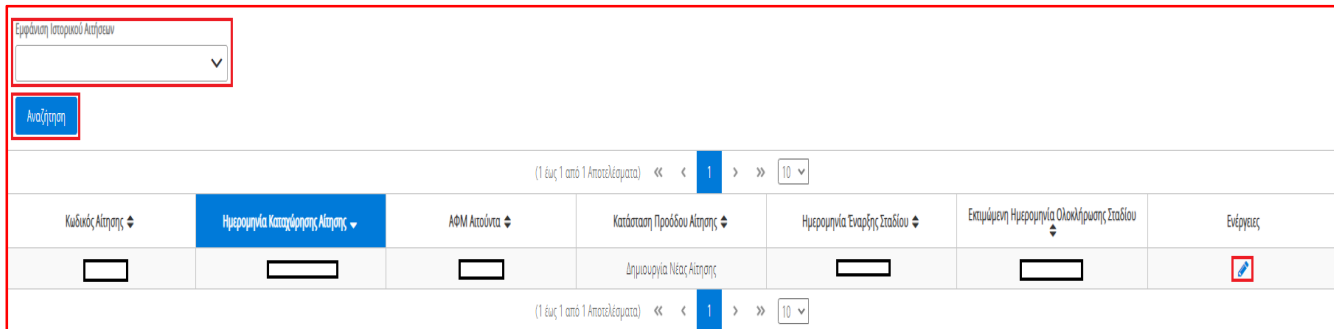
Η πλατφόρμα δημιουργεί αυτόματα νέα αίτηση σε περίπτωση που δεν υπάρχει άλλη ενεργή αίτηση και μεταβαίνει απευθείας στην άρση απορρήτου, όπως φαίνεται στην «Εικόνα 4».

Σε περίπτωση εκκρεμούς ή ολοκληρωμένης αίτησης, η πλατφόρμα δεν επιτρέπει τη δημιουργία νέας αίτησης.

Οδηγός Χρήσης Ηλεκτρονικής Πλατφόρμας Επιδότησης Δανείων 1ης Κατοικίας Πληγέντων Κορωνοϊού

1.2 Επιλογή Αίτησης


Στη «Λίστα Αιτήσεων» (πάνω αριστερά) εμφανίζεται το ιστορικό αιτήσεων του χρήστη, με βάση την Ημερομηνία Καταχώρησης της αίτησης. Για να προβεί σε επεξεργασία της αίτησης, ο χρήστης – αιτών επιλέγει το σχετικό εικονίδιο επεξεργασίας «» από τη στήλη «Ενέργειες», όπως απεικονίζεται στην ακόλουθη «Εικόνα 3»:



Εμφάνιση Ιστορικού Αιτήσεων

Αναζήτηση

(1 έως 1 από 1 Αποτελέσματα) « < 1 > » 10 ▾

Κωδικός Αίτησης ▾	Ημερομηνία Καταχώρησης Αίτησης ▾	ΑΦΜ Αιτούντα ▾	Κατάσταση Προόδου Αίτησης ▾	Ημερομηνία Έναρξης Σταδίου ▾	Εκτιμώμενη Ημερομηνία Ολοκλήρωσης Σταδίου ▾	Ενέργειες
<input type="text"/>	<input type="text"/>	<input type="text"/>	Δημιουργία Νέας Αίτησης	<input type="text"/>	<input type="text"/>	

(1 έως 1 από 1 Αποτελέσματα) « < 1 > » 10 ▾

Εικόνα 3

Στη λίστα «Κωδικός Αίτησης» εμφανίζεται ο κωδικός κάθε αίτησης μαζί με χρωματική ένδειξη της κατάστασης των ενεργών Αιτήσεων. Σημειώνεται ότι:

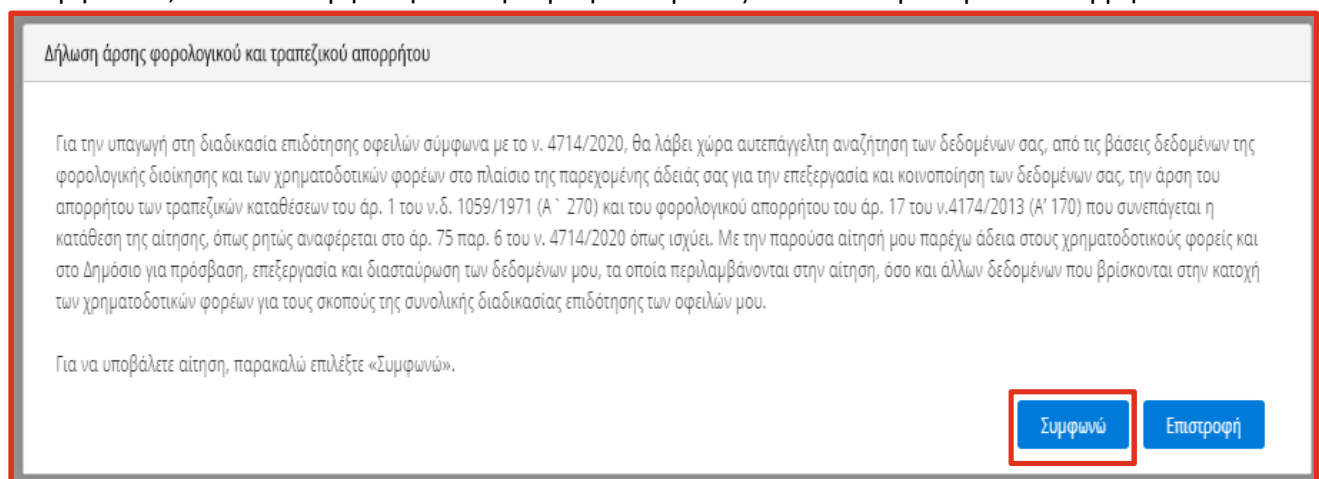
- με πράσινο χρώμα σηματοδοτούνται οι αιτήσεις τις πρώτες ημέρες που μεταβαίνουν στο εκάστοτε στάδιο
- με κόκκινο χρώμα σηματοδοτούνται οι αιτήσεις που πλησιάζουν στην εκτιμώμενη ημερομηνία ολοκλήρωσης του εκάστοτε σταδίου
- με κίτρινο σηματοδοτούνται οι ενδιάμεσες περιπτώσεις

Για την επισκόπηση παλαιότερων αιτήσεων, ο χρήστης (αιτών) δύναται να επιλέξει την επιλογή «Ναι» στην «Εμφάνιση Ιστορικού Αιτήσεων» και στη συνέχεια να επιλέξει «Αναζήτηση».

Οδηγός Χρήσης Ηλεκτρονικής Πλατφόρμας Επιδότησης Δανείων 1ης Κατοικίας Πληγέντων Κορωνοϊού

1.3 Συναίνεση Άρσης Απορρήτου

Για την περαιτέρω επεξεργασία της αίτησης, είναι απαραίτητη η ανάγνωση του μηνύματος που εμφανίζεται στην οθόνη και η αποδοχή της Δήλωσης για την Άρση του Φορολογικού και Τραπεζικού Απορρήτου του αιτούντα. Για να προχωρήσει στην επεξεργασία της αίτησης, ο χρήστης – αιτών επιλέγει «Συμφωνώ», όπως εμφανίζεται στην «Εικόνα 4». Σε περίπτωση που ο χρήστης – αιτών επιλέξει «Επιστροφή», η αίτηση δεν δύναται να προχωρήσει σε επόμενο στάδιο, καθώς η συναίνεση για την άρση απορρήτου αποτελεί υποχρέωση εκ της νομοθεσίας, με σκοπό να διενεργηθούν οι έλεγχοι επιλεξιμότητας και να αποτραπούν οι στρατηγικοί κακοπληρωτές, δηλ. αυτοί που διαθέτουν επαρκή εισοδήματα και περιουσία και δύνανται να αποπληρώσουν τα χρέη τους, χωρίς την Κρατική επιδότηση. Η αίτηση παραμένει σε Κατάσταση Προόδου «Δημιουργία Νέας Αίτησης». Ο χρήστης – αιτών μπορεί να επανέλθει σε μεταγενέστερο χρόνο και να επιλέξει «Συμφωνώ», ώστε να συμφωνήσει στην άρση του Τραπεζικού και Φορολογικού Απορρήτου.



Δήλωση άρσης φορολογικού και τραπεζικού απορρήτου

Για την υπαγωγή στη διαδικασία επιδότησης οφειλών σύμφωνα με το ν. 4714/2020, θα λάβει χώρα αυτεπάγγελτη αναζήτηση των δεδομένων σας, από τις βάσεις δεδομένων της φορολογικής διοίκησης και των χρηματοδοτικών φορέων στο πλαίσιο της παρεχόμενης άδειάς σας για την επεξεργασία και κοινοποίηση των δεδομένων σας, την άρση του απορρήτου των τραπεζικών καταθέσεων του άρ. 1 του ν.δ. 1059/1971 (Α' 270) και του φορολογικού απορρήτου του άρ. 17 του ν.4174/2013 (Α' 170) που συνεπάγεται η κατάθεση της αίτησης, όπως ρητώς αναφέρεται στο άρ. 75 παρ. 6 του ν. 4714/2020 όπως ισχύει. Με την παρούσα αίτησή μου παρέχω άδεια στους χρηματοδοτικούς φορείς και στο Δημόσιο για πρόσβαση, επεξεργασία και διασταύρωση των δεδομένων μου, τα οποία περιλαμβάνονται στην αίτηση, όσο και άλλων δεδομένων που βρίσκονται στην κατοχή των χρηματοδοτικών φορέων για τους σκοπούς της συνολικής διαδικασίας επιδότησης των οφειλών μου.

Για να υποβάλετε αίτηση, παρακαλώ επιλέξτε «Συμφωνώ».

Εικόνα 4

2. Καρτέλα: Βασικά Στοιχεία

Στην καρτέλα «Βασικά Στοιχεία» απεικονίζονται τα στοιχεία (ΑΦΜ, ΑΜΚΑ, Όνομα, Επώνυμο, Πατρώνυμο, Άρση Απορρήτου, Ένδειξη Κορωνόπληκτου και ΚΑΔ) που αφορούν τον αιτούντα, όπως απεικονίζεται στην «Εικόνα 5», τα οποία αντλούνται αυτόματα από το Μητρώο της Α.Α.Δ.Ε. όπου αυτό είναι δυνατό (πεδία με γκρι ένδειξη).

Σε περίπτωση που ο χρήστης – αιτών δεν συμφωνεί με την ορθότητα των προσυμπληρωμένων στοιχείων, θα πρέπει να αποταθεί στο Μητρώο της Α.Α.Δ.Ε. για την διόρθωση/ επικαιροποίηση τους. Μετά τη διόρθωση / επικαιροποίηση των στοιχείων του αιτούντα στο Μητρώο, ο χρήστης εισέρχεται εκ νέου στην πλατφόρμα προκειμένου να αντληθούν εκ νέου τα ορθά στοιχεία.

Οδηγός Χρήσης Ηλεκτρονικής Πλατφόρμας Επιδότησης Δανείων 1^{ης} Κατοικίας Πληγέντων Κορωνοϊού

2.1 Στοιχεία Αίτησης

Ο χρήστης – αιτών έχει την δυνατότητα πατώντας το +, να επισκοπήσει τα πεδία της ενότητας «Στοιχεία Αίτησης», τα οποία περιλαμβάνουν τον αριθμό αίτησης, την ημερομηνία δημιουργίας της αίτησης, το στάδιο της αίτησης, το ΑΦΜ του αιτούντα, την ημερομηνία της έναρξης του σταδίου και την εκτιμώμενη ημερομηνία ολοκλήρωσης του σταδίου, όπως απεικονίζεται στην «Εικόνα 5».

Εικόνα 5


Σε οποιοδήποτε στάδιο έως την τελική υποβολή, η αίτηση μπορεί να ακυρωθεί από τον χρήστη – αιτών επιλέγοντας «Ακύρωση Αίτησης» από το μενού πλοήγησης αίτησης, όπως απεικονίζεται στην ακόλουθη «Εικόνα 6»:

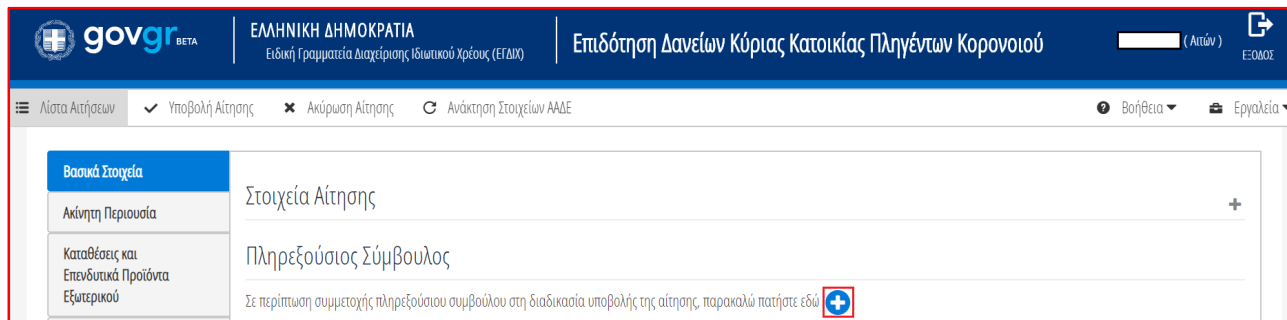
Εικόνα 6


Σε περίπτωση Ακύρωσης της Αίτησης, μπορεί να δημιουργηθεί νέα αίτηση μετά από μια (1) ημερολογιακή ημέρα. Σε περίπτωση που έχουν αντληθεί λανθασμένα στοιχεία από την ΑΑΔΕ και έχετε προβεί σε διόρθωση, τότε επιλέξτε το πλήκτρο «Ανάκτηση στοιχείων από ΑΑΔΕ», έτσι ώστε να έρθουν τα επικαιροποιημένα στοιχεία.

Οδηγός Χρήσης Ηλεκτρονικής Πλατφόρμας Επιδότησης Δανείων 1ης Κατοικίας Πληγέντων Κορωνοϊού

2.2 Πληρεξούσιος Σύμβουλος

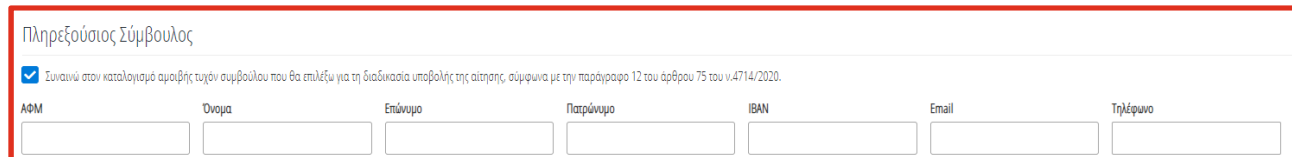
Σε περίπτωση που ο χρήστης – αιτών επιθυμεί την αξιοποίηση πληρεξούσιου Συμβούλου (π.χ. λογιστής, δικηγόρος), τότε ο χρήστης – αιτών πρέπει να επιλέξει το σύμβολο «  », όπως απεικονίζεται στην «Εικόνα 7», προκειμένου να εμφανιστούν τα πεδία προς συμπλήρωση:



The screenshot shows the gov.gr portal interface. The top navigation bar includes the gov.gr logo, the text 'ΕΛΛΗΝΙΚΗ ΔΗΜΟΚΡΑΤΙΑ' and 'Ειδική Γραμματεία Διαχείρισης Ιδιωτικού Χρέους (ΕΓΔΧ)', and the title 'Επιδότηση Δανείων Κύριας Κατοικίας Πληγέντων Κορωνοϊού'. Below the navigation bar, there are tabs for 'Λίστα Αιτήσεων', 'Υποβολή Αίτησης', 'Ακύρωση Αίτησης', and 'Ανάκτηση Στοιχείων ΑΑΔΕ'. The main content area is titled 'Βασικά Στοιχεία' and contains a section for 'Στοιχεία Αίτησης'. Within this section, there is a sub-section for 'Πληρεξούσιος Σύμβουλος'. At the bottom right of this sub-section, there is a blue plus icon () which is highlighted by a red box.

Εικόνα 7

Στη συνέχεια, ο χρήστης – αιτών καλείται να επιλέξει το πεδίο στο οποίο δηλώνει ότι συναινεί στον καταλογισμό αμοιβής του συμβούλου, προκειμένου να του επιτραπεί να συμπληρώσει τα στοιχεία του στην καρτέλα «Βασικά Στοιχεία», στην ενότητα «Πληρεξούσιος Σύμβουλος». Όπου απαιτείται χειροκίνητη συμπλήρωση, τα πεδία απεικονίζονται με λευκό φόντο «Εικόνα 8», εκτός από το πεδίο «Πατρώνυμο» που η συμπλήρωσή του είναι προαιρετική, ωστόσο κρίνεται σκόπιμη η συμπλήρωση του προς αποφυγή συνωνυμίας:



The screenshot shows the 'Πληρεξούσιος Σύμβουλος' form. At the top, there is a checkbox labeled 'Συναινώ στον καταλογισμό αμοιβής τυχόν συμβούλου που θα επιλέξω για τη διαδικασία υποβολής της αίτησης, σύμφωνα με την παράγραφο 12 του άρθρου 75 του ν.4714/2020.' which is checked. Below this, there are several input fields: 'ΑΦΜ', 'Όνομα', 'Επώνυμο', 'Πατρώνυμο', 'IBAN', 'Email', and 'Τηλέφωνο'. The fields for 'ΑΦΜ', 'Όνομα', 'Επώνυμο', 'IBAN', 'Email', and 'Τηλέφωνο' are highlighted by a red box.

Εικόνα 8

Οδηγός Χρήσης Ηλεκτρονικής Πλατφόρμας Επιδότησης Δανείων 1ης Κατοικίας Πληγέντων Κορωνοϊού

2.3 Στοιχεία Αιτούντα

Στη καρτέλα «Βασικά Στοιχεία» και στην ενότητα «Στοιχεία Αιτούντα» αντλούνται αυτοματοποιημένα ορισμένα από τα βασικά στοιχεία του Αιτούντα. Όπου απαιτείται χειροκίνητη συμπλήρωση, τα πεδία απεικονίζονται με λευκό φόντο όπως στην «Εικόνα 9», όπως ο αριθμός ΑΜΚΑ στις περιπτώσεις που δεν αντλείται αυτόματα από την πλατφόρμα:

Στοιχεία Αιτούντα

ΑΦΜ ΑΜΚΑ Όνομα Επώνυμο Πατρώνυμο Άρση Απορρήτου Ένδειξη κορωνόπληκτου

ΚΑΔ

*Το πεδίο "Ένδειξη κορωνόπληκτου" συμπληρώνεται από το Σύστημα μετά την οριστική υποβολή της αίτησης κατόπιν διενέργειας των σχετικών ελέγχων.



Εικόνα 9

Σημειώνεται ότι το πεδίο «Άρση Απορρήτου» συμπληρώνεται αυτόματα από την πλατφόρμα, εφόσον έχει πραγματοποιηθεί επιτυχώς το βήμα 2.3 ανωτέρω. Το πεδίο «Ένδειξη Κορωνόπληκτου» συμπληρώνεται επίσης αυτοματοποιημένα από την πλατφόρμα, κατόπιν αυτοματοποιημένου ελέγχου για ένταξη στην περίμετρο των οικονομικά πληγέντων από τον κορωνοϊό, βάσει του άρθρου 71, παραγράφου 3 του νόμου [4714/2020](#), μετά την οριστική υποβολή της αίτησης και κατόπιν ολοκλήρωσης των σχετικών ελέγχων.



2.4 Στοιχεία Επικοινωνίας Αιτούντα

Τα πεδία «Τηλέφωνο» όπως απεικονίζεται στην «Εικόνα 10», και «Ηλεκτρονική Διεύθυνση» συμπληρώνονται από το χρήστη – αιτών:

Στοιχεία Επικοινωνίας Αιτούντα


Παρακαλώ συμπληρώστε τα πεδία «Τηλέφωνο» και «Ηλεκτρονική Διεύθυνση» μέσω της οποίας θα ενημερώνεστε σχετικά με την εξέλιξη της αίτησής σας. Μετά την καταχώρηση της ηλεκτρονικής σας διεύθυνσης θα πρέπει να την επιβεβαιώσετε πατώντας το κουμπί , εν συνεχεία αντιγράψτε τον κωδικό που θα σας σταλθεί με σχετικό ηλεκτρονικό μήνυμα στο πεδίο «Κωδικός Επιβεβαίωσης» και πατήστε το πλήκτρο .

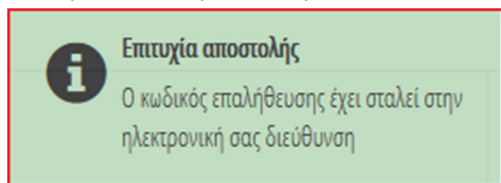
Τηλέφωνο Ηλεκτρονική Διεύθυνση Κωδικός Επιβεβαίωσης


Εικόνα 10

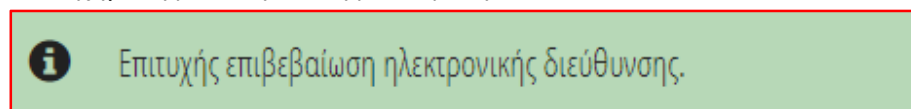
Οδηγός Χρήσης Ηλεκτρονικής Πλατφόρμας Επιδότησης Δανείων 1^{ης} Κατοικίας Πληγέντων Κορωνοϊού

Για την ταυτοποίηση της Ηλεκτρονικής Διεύθυνσης που έχει καταχωρηθεί, ο χρήστης (αιτών) επιλέγει «Αποστολή κωδικού επιβεβαίωσης» επιλέγοντας το «Εικονίδιο ». Αποστέλλεται αυτοματοποιημένο ηλεκτρονικό μήνυμα με κωδικό επιβεβαίωσης στην ηλεκτρονική διεύθυνση του αιτούντα. Με την επιτυχή αποστολή του μηνύματος, εμφανίζεται το μήνυμα «Επιτυχία Αποστολής» όπως απεικονίζεται στην «Εικόνα 11»:



Εικόνα 11


Ο χρήστης – αιτών συμπληρώνει τον κωδικό επιβεβαίωσης που έχει λάβει στην ηλεκτρονική του διεύθυνση, στο πεδίο «Κωδικός Επιβεβαίωσης» της «Εικόνας 10». Κατόπιν επιλέγει στο το «Εικονίδιο ». Με την επιτυχή επιβεβαίωση της ηλεκτρονικής διεύθυνσης, εμφανίζεται το μήνυμα επιτυχημένης επαλήθευσης όπως στην «Εικόνα 12»:



Εικόνα 12

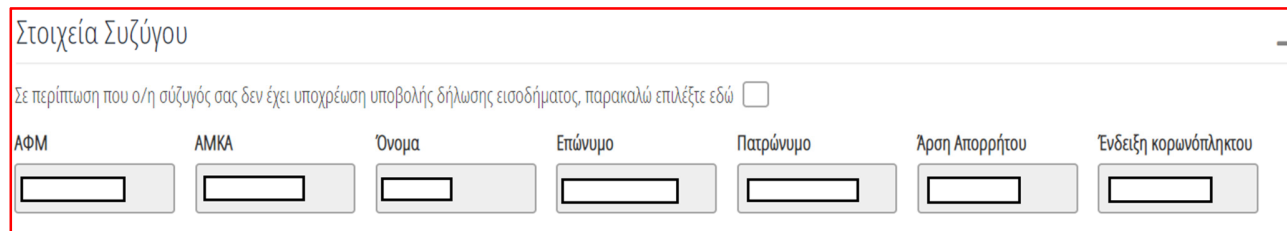
2.5 Στοιχεία Συζύγου

Στη συνέχεια απεικονίζονται τα στοιχεία του/της συζύγου. Σε περίπτωση που δεν υπάρχει σύζυγος, τότε εμφανίζεται το παρακάτω μήνυμα, όπως στην «Εικόνα 13».



Εικόνα 13

Σε περίπτωση που αντληθούν τα στοιχεία του/της συζύγου, αυτά αναγράφονται όπως φαίνεται στην «Εικόνα 14».



Εικόνα 14


Οδηγός Χρήσης Ηλεκτρονικής Πλατφόρμας Επιδότησης Δανείων 1ης Κατοικίας Πληγέντων Κορωνοϊού

Σε περίπτωση που η σύζυγος δεν έχει υποχρέωση υποβολής δήλωσης Ε1, ο χρήστης – αιτών επιλέγει το σχετικό πεδίο όπως απεικονίζεται στην «Εικόνα 15»

Εικόνα 15

Σημειώνεται ότι το πεδίο «Άρση Απορρήτου» συμπληρώνεται αυτόματα από την πλατφόρμα, εφόσον έχει πραγματοποιηθεί επιτυχώς το βήμα 8 κατωτέρω. Το πεδίο «Ένδειξη Κορωνόπληκτου» συμπληρώνεται επίσης αυτοματοποιημένα από την πλατφόρμα μετά το βήμα 8, κατόπιν αυτοματοποιημένου ελέγχου για ένταξη στην περίμετρο των οικονομικά πληγέντων από τον κορωνοϊό, βάσει του άρθρου 71, παραγράφου 3 του νόμου [4714/2020](#), μετά την οριστική υποβολή της αίτησης και κατόπιν ολοκλήρωσης των σχετικών ελέγχων.

2.6 Στοιχεία Εξαρτώμενων Μελών


Στην ενότητα εξαρτώμενων μελών απεικονίζονται τα στοιχεία των εξαρτώμενων μελών για τα οποία η πλατφόρμα έχει αντλήσει αυτόματα πληροφορίες από μητρώο της ΑΑΔΕ, τα οποία απεικονίζονται όπως στην «Εικόνα 16». Ο χρήστης – αιτών έχει τη δυνατότητα να διαγράψει τα στοιχεία κάποιου εξαρτώμενου μέλους, επιλέγοντας το «Εικονίδιο ».

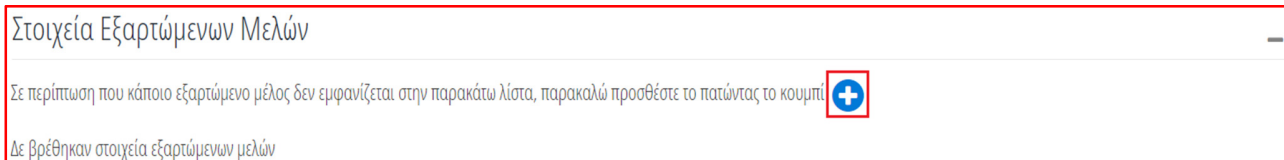
Εικόνα 16

Σε περίπτωση που το εξαρτώμενο μέλος δεν έχει υποχρέωση υποβολής δήλωσης Ε1, ο χρήστης – αιτών επιλέγει το σχετικό πεδίο.

Σημειώνεται ότι το πεδίο «Άρση Απορρήτου» συμπληρώνεται αυτόματα από την πλατφόρμα, εφόσον έχει πραγματοποιηθεί επιτυχώς το βήμα 9 κατωτέρω. Το πεδίο «Κορωνόπληκτος» συμπληρώνεται επίσης αυτοματοποιημένα από την πλατφόρμα μετά το βήμα 9, κατόπιν αυτοματοποιημένου ελέγχου για ένταξη στην περίμετρο των οικονομικά πληγέντων από τον κορωνοϊό, βάσει του άρθρου 71, παραγράφου 3 του νόμου [4714/2020](#), μετά την οριστική υποβολή της αίτησης και κατόπιν ολοκλήρωσης των σχετικών ελέγχων.

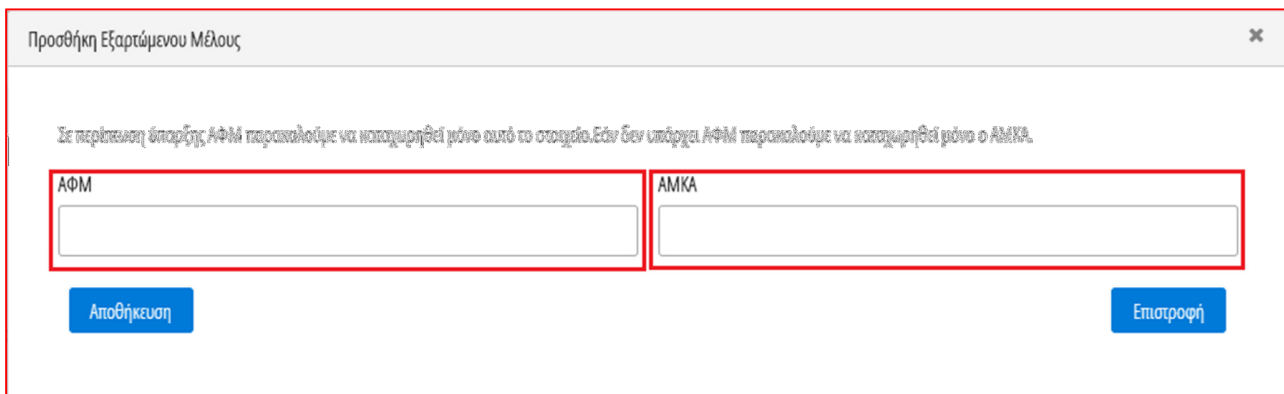
Οδηγός Χρήσης Ηλεκτρονικής Πλατφόρμας Επιδότησης Δανείων 1ης Κατοικίας Πληγέντων Κορωνοϊού

Σε περίπτωση που η πλατφόρμα δεν έχει αντλήσει επιτυχώς τα στοιχεία ή ο αιτών δεν συμφωνεί με την ορθότητα / πληρότητα των στοιχείων, τότε ο χρήστης – αιτών έχει τη δυνατότητα να καταχωρήσει χειροκίνητα τα στοιχεία των εξαρτώμενων μελών επιλέγοντας το εικονίδιο «», όπως απεικονίζεται στην «Εικόνα 17»:



Εικόνα 17

Στη συνέχεια εμφανίζεται το ακόλουθο παράθυρο στο οποίο ο χρήστης (αιτών) καλείται να καταχωρήσει το ΑΦΜ ή/και το ΑΜΚΑ του εξαρτώμενου μέλους, εφόσον υπάρχει. Έπειτα επιλέγει «αποθήκευση» ή «επιστροφή» για να επιστρέψει στην πλατφόρμα, όπως φαίνεται στην «Εικόνα 18».



Εικόνα 18

2.7 Κύρια Κατοικία


Στον πίνακα «Κύρια Κατοικία» απεικονίζεται η λίστα ακινήτων που έχει δηλώσει στην ΑΑΔΕ ο χρήστης – αιτών, όπως έχει αντληθεί από τον ΕΝΦΙΑ και ανήκουν σε κατηγορία ακινήτων, μονοκατοικία ή διαμέρισμα. Ο χρήστης – αιτών καλείται να επιλέξει το ακίνητο που αποτελεί τη κύρια κατοικία του, όπως εμφανίζεται στην «Εικόνα 19»:




Εικόνα 19

Οδηγός Χρήσης Ηλεκτρονικής Πλατφόρμας Επιδότησης Δανείων 1^{ης} Κατοικίας Πληγέντων Κορωνοϊού

2.8 Καταθέσεις και Επενδυτικά Προϊόντα Εξωτερικού

Σε περίπτωση που ο αιτών, η σύζυγος ή τα εξαρτώμενα μέλη κατέχουν καταθέσεις και επενδυτικά προϊόντα εκτός Ελλάδος, ο χρήστης – αιτών καλείται να τα καταχωρήσει εκ μέρους των μελών της οικογένειας, επιλέγοντας το σχετικό εικονίδιο «», όπως απεικονίζεται στην «Εικόνα 20». Με αυτόν τον τρόπο μεταφέρεται στην καρτέλα «Καταθέσεις και Επενδυτικά Προϊόντα Εξωτερικού», ώστε να τα καταχωρήσει, όπως αναλύεται στη συνέχεια:

Καταθέσεις και Επενδυτικά Προϊόντα

Σε περίπτωση που εσείς, ο/η σύζυγός σας, τα εξαρτώμενα μέλη σας κατέχετε καταθέσεις και επενδυτικά προϊόντα στο εξωτερικό, παρακαλώ πατήστε εδώ 

Εικόνα 20

2.9 Δηλώσεις

Ο χρήστης – αιτών καλείται να δηλώσει ότι συμφωνεί με τις αναγραφόμενες δηλώσεις, όπως εμφανίζονται στην «Εικόνα 21». Η επιλογή του «Πεδίου 1» είναι υποχρεωτική, όπως και η επιλογή ενός εκ των «Πεδίων 2 ή 3»:

Δηλώσεις

☒ 1. Λαμβάνω γνώση ότι η αίτησή μου υπέχει θέση υπεύθυνης δήλωσης του ν. 1599/1986 (Α' 75) για την ακρίβεια και την πληρότητα του περιεχομένου της αίτησης και των υποβληθέντων εγγράφων, καθώς και για τις συνέπειες της ψευδούς υπεύθυνης δήλωσης κατά το αρ.22 παρ. 6 του ν.1599/1986.

2. Δηλώνω υπεύθυνα ότι:

α) συντρέχουν στο πρόσωπό μου οι προϋποθέσεις επιλεξιμότητας των παραγράφων 2-4 του άρθρου 71 του ν.4714/2020.

β) δεν έχω υπαχθεί στη ρύθμιση των άρθρων 99 επ. του ν. 3588/2007 (Α' 153), 61 έως 67 του ν. 4307/2014 (Α' 246) ή του ν. 4469/2017 (Α' 62), ακόμα κι αν εξέπεσα από αυτές, ούτε εκκρεμεί αίτηση ρύθμισης κατά τις διατάξεις των προαναφερθέντων νόμων.

γ) έχω καταχωρήσει τυχόν καταθέσεις και επενδυτικά προϊόντα στο εξωτερικό που βρίσκονται στην κατοχή μου, του/της συζύγου μου, των εξαρτώμενων μελών μου, σύμφωνα με τις πρόνοιες του άρθρου 75 του ν.4714/2020.

δ) δεν έχω αποκτήσει μεταφορικά μέσα για ιδιωτική χρήση με αξία μεγαλύτερη των 80.000€ εντός της τελευταίας τριετίας.

3. Παρέχω τη συναίνεσή μου για άντληση και επεξεργασία των στοιχείων μου από τις βάσεις δεδομένων του Δημοσίου (ΑΑΔΕ, ΕΦΚΑ, ΕΡΤΑΝΗ) που αφορούν στο χαρακτηρισμό μου ως κοινωνικά αδύνατο βάσει του άρθρου 71 του ν.4714/2020.

4. Εξουσιοδοτώ τις Τράπεζες/ΕΒΑΔΠ για τη δημιουργία ειδικού, ακατάχετο και δεσμευμένου λογαριασμού για την εξυπηρέτηση της καταβολής της επιδότησης Δημοσίου, σύμφωνα με την παράγραφο 2 του άρθρου 77 του ν.4714/2020.

☒ Δηλώνω υπεύθυνα ότι δεν είμαι επιτηδευματίας ή ότι ως επιτηδευματίας δεν έχω λάβει στο παρελθόν ενισχύσεις ήσσονος σημασίας (de minimis).

☒ Δηλώνω υπεύθυνα ότι ως επιτηδευματίας έχω λάβει στο παρελθόν ενισχύσεις ήσσονος σημασίας (de minimis).

Εικόνα 21

Οδηγός Χρήσης Ηλεκτρονικής Πλατφόρμας Επιδότησης Δανείων 1ης Κατοικίας Πληγέντων Κορωνοϊού

Σε περίπτωση που ο χρήστης – αιτών επιλέξει την επιλογή του «Πεδίου 3», τότε η πλατφόρμα εμφανίζει επιπρόσθετα πεδία προς συμπλήρωση σύμφωνα με την «Εικόνα 22». Τα εν λόγω πεδία συμπληρώνονται βάσει των οδηγιών της ΚΥΑ αναφορικά με τη συνεισφορά του Δημοσίου:

☐ Δηλώνω υπεύθυνα ότι δεν είμαι επιτηδεύματίας ή ότι ως επιτηδεύματίας δεν έχω λάβει στο παρελθόν ενισχύσεις ήσσονος σημασίας (de minimis).

☒ Δηλώνω υπεύθυνα ότι ως επιτηδεύματίας έχω λάβει στο παρελθόν ενισχύσεις ήσσονος σημασίας (de minimis).

Η επιχείρηση την οποία νομίμως εκπροσωπώ συνιστά "ενιαία επιχείρηση"

Η ενίσχυση ήσσονος σημασίας που πρόκειται να χορηγηθεί στο πλαίσιο του παρόντος προγράμματος αφορά δραστηριότητες της επιχείρησης που εμπίπτουν:

☐ Στον τομέα των οδικών εμπορευματικών μεταφορών για λογαριασμό τρίτων

☐ Στον τομέα της πρωτογενούς παραγωγής γεωργικών προϊόντων

☐ Στον τομέα της αλιείας και υδατοκαλλιέργειας

☐ Σε οποιονδήποτε άλλο τομέα

Ενισχύσεις ήσσονος σημασίας (de minimis) που έχουν χορηγηθεί στην επιχείρηση (αφορά την επιχείρηση δικαιούχο της ενίσχυσης και τις επιχειρήσεις που τυχόν συνιστούν ενιαία επιχείρηση με αυτήν)


Όνομασία Προγράμματος	Αριθμ. πρωτ. εγκριτικής απόφασης	Ημερομηνία εγκριτικής απόφασης	Εγκριθέν ποσό ενίσχυσης	Καταβληθέν ποσό ενίσχυσης	Ημερομηνία καταβολής	ΑΦΜ δικαιούχου	Εφαρμοστέος κανονισμός	Προσθήκη





Όνομασία Προγράμματος	Αριθμ. πρωτ. εγκριτικής απόφασης	Ημερομηνία εγκριτικής απόφασης	Εγκριθέν ποσό ενίσχυσης	Καταβληθέν ποσό ενίσχυσης	Ημερομηνία καταβολής	Επωνυμία επιχείρησης	ΑΦΜ δικαιούχου	Εφαρμοστέος κανονισμός de minimis	Ενέργειες
Δεν βρέθηκαν εγγραφές.									

Σημείωση: Η συμπλήρωση του παραπάνω πίνακα γίνεται σύμφωνα με το άρθρο 4 της ΚΥΑ περί Συνεισφοράς Δημοσίου και το Παράρτημα αυτής

Εικόνα 22

3. Καρτέλα Ακίνητη Περιουσία

Στην καρτέλα «Ακίνητη Περιουσία» εμφανίζεται η λίστα με τα ακίνητα που έχει στην κατοχή του ο χρήστης – αιτών. Η πλατφόρμα αντλεί αυτά τα στοιχεία από τον ΕΝΦΙΑ και απεικονίζονται όπως στην «Εικόνα 23». Ο χρήστης – αιτών έχει τη δυνατότητα επιλέγοντας το «Εικονίδιο Επεξεργασία,  » να επισυνάψει έγγραφο τεκμηρίωσης αξίας ακινήτου, σε περίπτωση που δεν έχει αντληθεί αυτόματα η αξία του ακινήτου:

Ακίνητη Περιουσία									
(1 έως 1 από 1 Αποτελέσματα) << < 1 > >> 20									
ΑΦΜ	Μέλος Οικογένειας	Κωδικός Ακινήτου	Διεύθυνση	Περιοχή	ΤΚ	Φορολογητέα Αξία	Αξία Ακινήτου	Κύρια Κατοικία	Ενέργειες
	Αιτών							✗	 
	Αιτών							✗	 
(1 έως 1 από 1 Αποτελέσματα) << < 1 > >> 20									

Εικόνα 23

Οδηγός Χρήσης Ηλεκτρονικής Πλατφόρμας Επιδότησης Δανείων 1ης Κατοικίας Πληγέντων Κορωνοϊού

Εάν ο χρήστης – αιτών κρίνει ότι υπάρχουν επιπλέον πληροφορίες αναφορικά με τη θέση του ακινήτου, που θα βοηθήσουν στην σύνδεσή του με τα προσημειωμένα ακίνητα που κατέχουν οι Τράπεζες / Εταιρείες Διαχείρισης Απαιτήσεων Δανείων και Πιστώσεων (ΕΔΑΔΠ), τότε καλείται (προαιρετικά) να συμπληρώσει το πεδίο «Περιγραφή». Επίσης, καλείται να επιλέξει το «Εικονίδιο Αποθήκευση», προκειμένου να αποθηκευτούν οι πληροφορίες του ή να επιλέξει το «Εικονίδιο Επιστροφή», προκειμένου να επιστρέψει στην πλατφόρμα:

Έγγραφο Τεκμηρίωσης Αξίας Ακινήτου

[+ Έγγραφο](#)

Εάν κρίνετε ότι υπάρχει επιπλέον πληροφορία που μπορείτε να δώσετε στην Τράπεζα / ΕΔΑΔΠ ώστε να προβεί σε αντιστοίχιση του ενυπόθηκου ακινήτου που διατηρεί στα συστήματά της με την πρώτη σας κατοικία, συμπληρώστε την στο πεδίο "Περιγραφή".

Περιγραφή

[Αποθήκευση](#) [Επιστροφή](#)

Εικόνα 24

4. Καρτέλα: Καταθέσεις και Επενδυτικά Προϊόντα Εξωτερικού

Στην καρτέλα «Καταθέσεις και Επενδυτικά Προϊόντα Εξωτερικού» εμφανίζεται η λίστα με τα χρηματοοικονομικά προϊόντα που έχει στην κατοχή του ο χρήστης – αιτών. Οι αναγραφόμενες αξίες καταχωρούνται σε ευρώ ανάλογα με τη συναλλαγματική ισοτιμία κατά το χρόνο υποβολής της αίτησης. Σε περίπτωση που ο χρήστης – αιτών θελήσει να προσθέσει κάποια κατάθεση ή άλλο επενδυτικό προϊόν το οποίο έχει στην κατοχή του, ο ίδιος, ο/η σύζυγος ή τα εξαρτώμενα μέλη στο εξωτερικό, τότε έχει τη δυνατότητα να το προσθέσει χειροκίνητα επιλέγοντας το «Εικονίδιο ➕» όπως απεικονίζεται στην « Εικόνα 25»:

Καταθέσεις και Επενδυτικά Προϊόντα Εξωτερικού

Σε περίπτωση που εσείς, ο/η σύζυγός σας, τα εξαρτώμενα μέλη σας κατέχετε καταθέσεις και επενδυτικά προϊόντα στο εξωτερικό, παρακαλώ προσθέστε τις πατώντας το κουμπί ➕

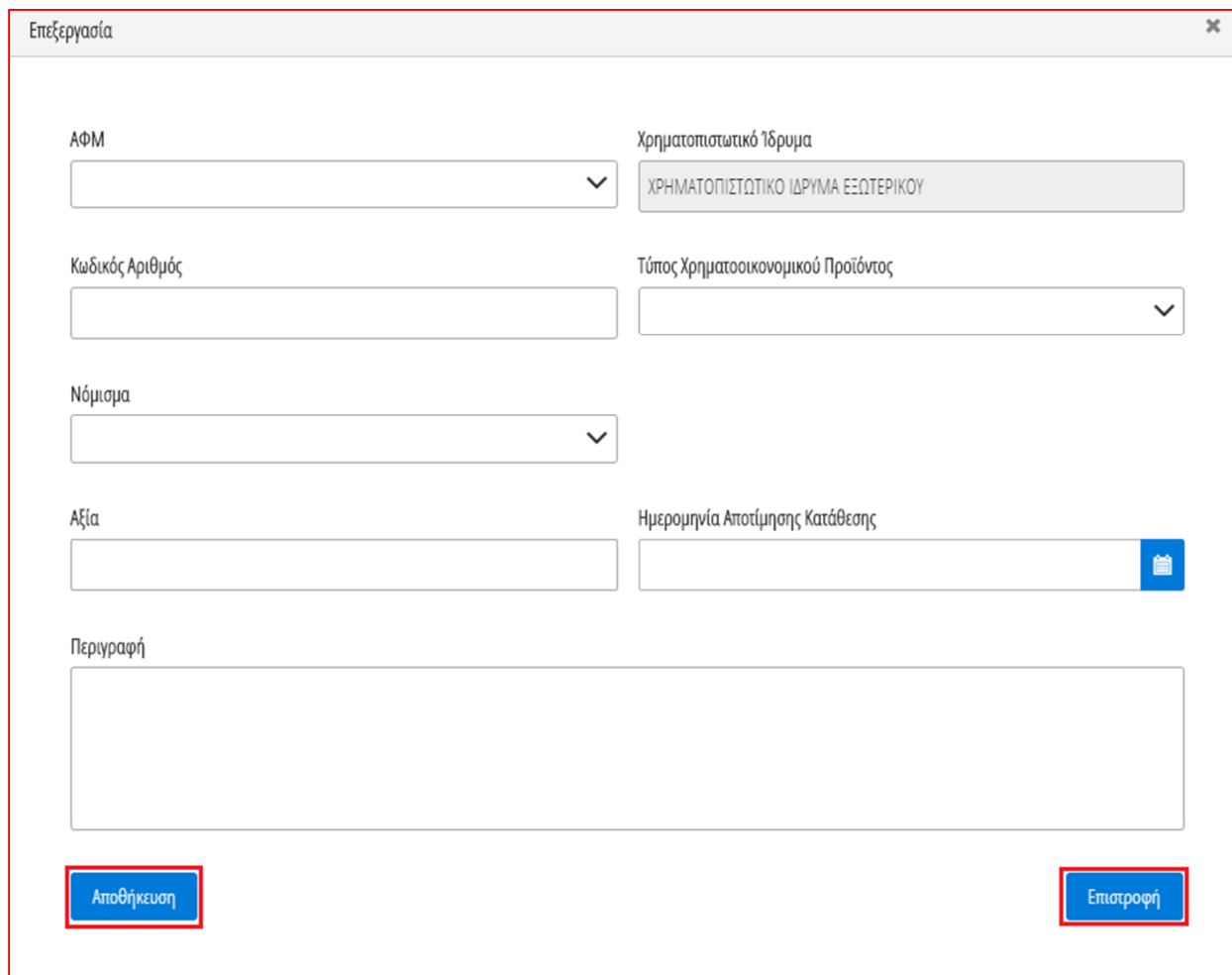
ΑΦΜ	Μέλος Οικογένειας	Τύπος Χρηματοοικονομικού Προϊόντος	Είδος Κατάθεσης	Χρηματοοικονομικό Ύδρυμα	Κωδικός Αριθμός	Αξία	Νόμισμα	Ημερομηνία Αποτίμησης Κατάθεσης	Ενέργειες
								18/06/2020	🔍 ✎ 🗑️ 🔄

(1 έως 1 από 1 Αποτελέσματα) << < 1 > >> 20

Οδηγός Χρήσης Ηλεκτρονικής Πλατφόρμας Επιδότησης Δανείων 1ης Κατοικίας Πληγέντων Κορωνοϊού

Εικόνα 25

Ο χρήστης – αιτών καλείται να συμπληρώσει τα πεδία όπως απεικονίζονται στην «Εικόνα 26» και στη συνέχεια να επιλέξει το Εικονίδιο «Αποθήκευση».



Επεξεργασία

ΑΦΜ

Χρηματοπιστωτικό Ίδρυμα

Κωδικός Αριθμός

Τύπος Χρηματοοικονομικού Προϊόντος

Νόμισμα

Αξία

Ημερομηνία Αποτίμησης Κατάθεσης

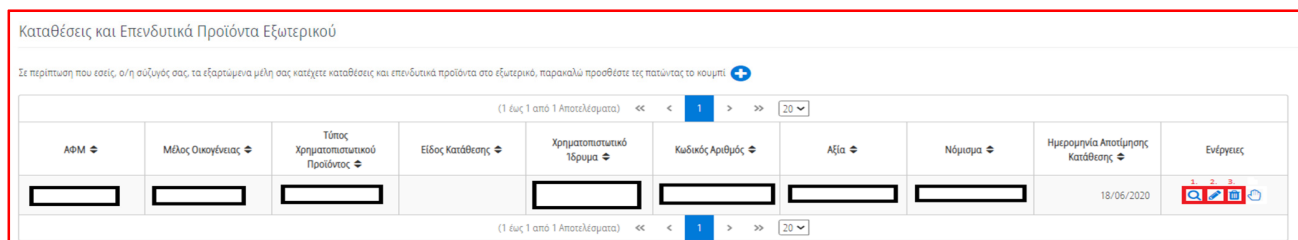
Περιγραφή

Αποθήκευση

Επιστροφή




Εικόνα 26

Επιπλέον ο χρήστης – αιτών έχει τη δυνατότητα να κάνει τις ακόλουθες ενέργειες, επιλέγοντας τα αντίστοιχα εικονίδια, «1. Επισκόπηση», «2. Επεξεργασία» και «3. Διαγραφή», όπως απεικονίζονται στην «Εικόνα 27»:



Καταθέσεις και Επενδυτικά Προϊόντα Εξωτερικού

Σε περίπτωση που εσείς, ο/η σύζυγός σας, τα εξαρτώμενα μέλη σας κατέχετε καταθέσεις και επενδυτικά προϊόντα στο εξωτερικό, παρακαλώ προσθέστε τις πατώντας το κουμπί +

ΑΦΜ	Μέλος Οικογένειας	Τύπος Χρηματοπιστωτικού Προϊόντος	Είδος Κατάθεσης	Χρηματοπιστωτικό Ίδρυμα	Κωδικός Αριθμός	Αξία	Νόμισμα	Ημερομηνία Αποτίμησης Κατάθεσης	Ενέργειες
								18/06/2020	  

Εικόνα 27

Οδηγός Χρήσης Ηλεκτρονικής Πλατφόρμας Επιδότησης Δανείων 1ης Κατοικίας Πληγέντων Κορωνοϊού

5. Καρτέλα: Εισόδημα

Στην καρτέλα «Εισόδημα» εμφανίζεται το οικογενειακό εισόδημα που έχει ο χρήστης – αιτών. Τα στοιχεία από το Εκκαθαριστικό Εισοδήματος αντλούνται αυτόματα από την ΑΑΔΕ και αναρτώνται, όπως απεικονίζεται στην «Εικόνα 28»:

ΑΦΜ	Μέλος Οικογένειας	Φορολογικό Έτος	Καθαρό Εισόδημα	Ενέργειες
	Αιτών			Q

Εικόνα 28

6. Υποβολή Αίτησης

Τέλος, ο χρήστης – αιτών καλείται να επιλέξει «Υποβολή Αίτησης» από το μενού πλοήγησης αίτησης, όπως απεικονίζεται στην «Εικόνα 29»:

govgr BETA | ΕΛΛΗΝΙΚΗ ΔΗΜΟΚΡΑΤΙΑ
Ειδική Γραμματεία Διαχείρισης Ιδιωτικού Χρέους (ΕΓΔΙΧ) | Επιδότηση Δανείων Κύριας Κατοικίας Πληγέντων Κορωνοϊού


Λίστα Αιτήσεων **✓ Υποβολή Αίτησης** ✕ Ακύρωση Αίτησης ↺ Ανάκτηση Στοιχείων ΑΑΔΕ

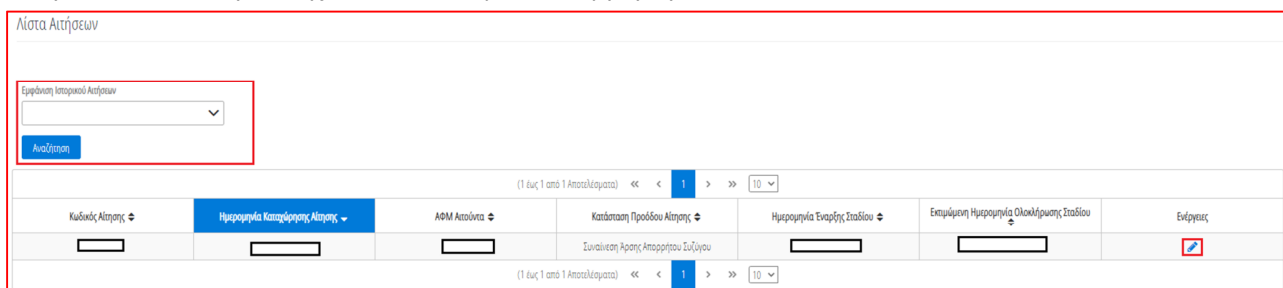
Εικόνα 29

Σε περίπτωση ύπαρξης συζύγου ή εξαρτώμενων μελών, με την υποβολή της αίτησης ο αιτών ενημερώνεται με σχετικό ηλεκτρονικό μήνυμα, μέσω της πλατφόρμας, για την ανάγκη συνυποβολής της αίτησης από τον/την σύζυγο ή/και τα εξαρτώμενα μέλη. Διαφορετικά η αίτηση μεταβαίνει στο στάδιο Παροχής Στοιχείων από Πιστωτές.

Οδηγός Χρήσης Ηλεκτρονικής Πλατφόρμας Επιδότησης Δανείων 1ης Κατοικίας Πληγέντων Κορωνοϊού

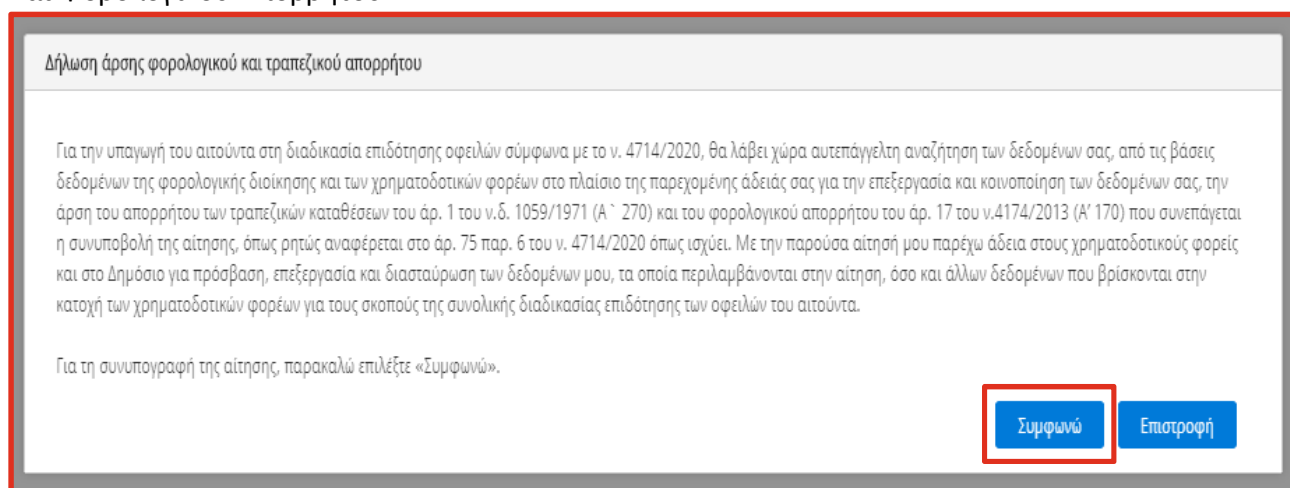
7. Συναίνεση Άρσης Απορρήτου Συζύγου

Μετά την υποβολή της αίτησης, ο χρήστης – αιτών, ειδοποιείται μέσω της πλατφόρμας και μέσω μηνύματος ηλεκτρονικού ταχυδρομείου, προκειμένου να ειδοποιήσει το/τη σύζυγο, να εισέλθει στην πλατφόρμα έως τις 30/9, ώστε να δώσει τη συναίνεση για άρση του απορρήτου. Σε περίπτωση που δεν εισέλθει εντός της προβλεπόμενης προθεσμίας, τότε η αίτηση ακυρώνεται. Όταν εισέλθει ο/η σύζυγος στην πλατφόρμα, τότε εμφανίζεται η «Λίστα Αιτήσεων» όπως στην «Εικόνα 30». Στη συνέχεια καλείται να επιλέξει το «Εικονίδιο επεξεργασίας ». Για την επισκόπηση παλαιότερων αιτήσεων, ο/η σύζυγος δύναται να επιλέξει την επιλογή «Ναι» στην «Εμφάνιση Ιστορικού Αιτήσεων» και στη συνέχεια να επιλέξει «Αναζήτηση».



Εικόνα 30

Για την οριστική υποβολή της αίτησης, είναι απαραίτητη η ανάγνωση του μηνύματος που εμφανίζεται στην οθόνη και η αποδοχή της Δήλωσης για την Άρση του Φορολογικού και Τραπεζικού Απορρήτου του συζύγου. Για να προχωρήσει στην επεξεργασία της αίτησης, ο/η σύζυγος επιλέγει «Συμφωνώ», όπως εμφανίζεται στην «Εικόνα 31». Σε περίπτωση που ο/η σύζυγος επιλέξει «Επιστροφή», η αίτηση δεν δύναται να προχωρήσει σε επόμενο στάδιο. Η αίτηση παραμένει σε Κατάσταση Προόδου «Συναίνεση Άρσης Απορρήτου Συζύγου». Ο/Η σύζυγος μπορεί να επανέλθει σε μεταγενέστερο χρόνο και να επιλέξει «Συμφωνώ», ώστε να συναινέσει στην άρση του Τραπεζικού και Φορολογικού Απορρήτου.



Εικόνα 31

Στη συνέχεια ο/η σύζυγος καλείται να επιβεβαιώσει την ορθότητα των οικονομικών και φορολογικών στοιχείων που έχουν ανακτηθεί αυτόματα από την ΑΑΔΕ, καθώς και το ύψος τυχόν

Οδηγός Χρήσης Ηλεκτρονικής Πλατφόρμας Επιδότησης Δανείων 1ης Κατοικίας Πληγέντων Κορωνοϊού

καταθέσεων και επενδυτικών προϊόντων εξωτερικού που έχει καταχωρήσει εκ μέρους του ο αιτών και απεικονίζονται, όπως στην «Εικόνα 32». Εάν συμφωνεί, καλείται να επιλέξει το πεδίο που δηλώνει ότι έχει ευθύνη για την ορθότητα αυτών. Τέλος, καλείται να επιλέξει το εικονίδιο «Υποβολή».

Σύμφωνα με τα στοιχεία που ανακτήθηκαν από την ΑΑΔΕ και τα στοιχεία που έχουν καταχωρηθεί από τον αιτούντα, τα οικονομικά και φορολογικά σας στοιχεία περιγράφονται ακολούθως:

1. Καταθέσεις και επενδυτικά προϊόντα εξωτερικού – €
2. Φορολογητέα αξία ακίνητης περιουσίας - €
3. Εισόδημα – €

☐ 1. Λαμβάνω γνώση ότι η αίτησή μου υπέχει θέση υπεύθυνης δήλωσης του ν. 1599/1986 (Α' 75) για την ακρίβεια και την πληρότητα του περιεχομένου της αίτησης και των υποβληθέντων εγγράφων, καθώς και για τις συνέπειες της ψευδούς υπεύθυνης δήλωσης κατά το αρ.22 παρ. 6 του ν.1599/1986.

2. Παρέχω τη συναίνεσή μου για άντληση και επεξεργασία των στοιχείων μου από τις βάσεις δεδομένων του Δημοσίου (ΑΑΔΕ, ΕΦΚΑ, ΕΡΓΑΝΗ) που αφορούν στο χαρακτηρισμό μου ως κορωνοϊοληπτό βάσει του άρθρου 71 του ν.4714/2020.

Σε περίπτωση που συμφωνείτε με τα στοιχεία αυτά, επιλέξτε «Υποβολή».

Εικόνα 32

8. Συναίνεση Άρσης Απορρήτου από Εξαρτώμενα Μέλη

Μετά την υποβολή της αίτησης, τόσο από χρήστη – αιτούντα όσο και τον/την σύζυγο της/του, ειδοποιούνται το/τα εξαρτώμενα μέλη, εφόσον υπάρχουν, από την πλατφόρμα για να εισέλθουν έως τις 30/9, ώστε να δώσουν τη συναίνεση για άρση του απορρήτου τους. Σε περίπτωση που δεν εισέλθουν εντός της προβλεπόμενης προθεσμίας, τότε η αίτηση ακυρώνεται.

Όταν εισέλθουν εμφανίζεται η «Λίστα Αιτήσεων» όπως απεικονίζεται στην «Εικόνα 33». Στη συνέχεια καλούνται να επιλέξουν το «Εικονίδιο επεξεργασίας»». Για την επισκόπηση παλαιότερων αιτήσεων, το εξαρτώμενο μέλος δύναται να επιλέξει την επιλογή «Ναι» στην «Εμφάνιση Ιστορικού Αιτήσεων» και στη συνέχεια να επιλέξει «Αναζήτηση».

Λίστα Αιτήσεων

Εμφάνιση Ιστορικού Αιτήσεων

(1 έως 1 από 1 Αποτελέσματα)	<<	<	1	>	>>	10
Κωδικός Αίτησης	Ημερομηνία Καταχώρησης Αίτησης	ΑΦΜ Αιτούντα	Κατάσταση Προόδου Αίτησης	Ημερομηνία Έναρξης Σταδίου	Εκπλήρωση Ημερομηνία Ολοκλήρωσης Σταδίου	Ενέργειες
100293	<input type="text"/>	<input type="text"/>	Συναίνεση Άρσης Απορρήτου Εξαρτώμενου Μέλους	<input type="text"/>	<input type="text"/>	
(1 έως 1 από 1 Αποτελέσματα) << < 1 > >> 10						

Εικόνα 33

Για την οριστική υποβολή της αίτησης, είναι απαραίτητη η ανάγνωση του μηνύματος που εμφανίζεται στην οθόνη και η αποδοχή της Δήλωσης για την Άρση του Φορολογικού και Τραπεζικού

Οδηγός Χρήσης Ηλεκτρονικής Πλατφόρμας Επιδότησης Δανείων 1ης Κατοικίας Πληγέντων Κορωνοϊού

Απορρήτου του εξαρτώμενου μέλους. Για να προχωρήσει στην υποβολή της αίτησης, το εξαρτώμενο μέλος επιλέγει «Συμφωνώ», όπως εμφανίζεται στην «Εικόνα 34». Σε περίπτωση που το εξαρτώμενο μέλος επιλέξει «Επιστροφή», η αίτηση δεν δύναται να προχωρήσει σε επόμενο στάδιο. Η αίτηση παραμένει σε Κατάσταση Προόδου «Συναίνεση Άρσης Απορρήτου Εξαρτώμενου Μέλους». Το εξαρτώμενο μέλος μπορεί να επανέλθει σε μεταγενέστερο χρόνο και να επιλέξει «Συμφωνώ», ώστε να συμφωνήσει στην άρση του Τραπεζικού και Φορολογικού Απορρήτου.

Δήλωση άρσης φορολογικού και τραπεζικού απορρήτου

Για την υπαγωγή του αιτούντα στη διαδικασία επιδότησης οφειλών σύμφωνα με το ν. 4714/2020, θα λάβει χώρα αυτεπάγγελτη αναζήτηση των δεδομένων σας, από τις βάσεις δεδομένων της φορολογικής διοίκησης και των χρηματοδοτικών φορέων στο πλαίσιο της παρεχόμενης άδειάς σας για την επεξεργασία και κοινοποίηση των δεδομένων σας, την άρση του απορρήτου των τραπεζικών καταθέσεων του άρ. 1 του ν.δ. 1059/1971 (Α' 270) και του φορολογικού απορρήτου του άρ. 17 του ν.4174/2013 (Α' 170) που συνεπάγεται η συνυποβολή της αίτησης, όπως ρητώς αναφέρεται στο άρ. 75 παρ. 6 του ν. 4714/2020 όπως ισχύει. Με την παρούσα αίτησή μου παρέχω άδεια στους χρηματοδοτικούς φορείς και στο Δημόσιο για πρόσβαση, επεξεργασία και διασταύρωση των δεδομένων μου, τα οποία περιλαμβάνονται στην αίτηση, όσο και άλλων δεδομένων που βρίσκονται στην κατοχή των χρηματοδοτικών φορέων για τους σκοπούς της συνολικής διαδικασίας επιδότησης των οφειλών του αιτούντα.

Για τη συνυπογραφή της αίτησης, παρακαλώ επιλέξτε «Συμφωνώ».

Συμφωνώ

Επιστροφή

Εικόνα 34

Οδηγός Χρήσης Ηλεκτρονικής Πλατφόρμας Επιδότησης Δανείων 1ης Κατοικίας Πληγέντων Κορωνοϊού

Στη συνέχεια το εξαρτώμενο μέλος καλείται να επιβεβαιώσει την ορθότητα των οικονομικών και φορολογικών στοιχείων που έχουν ανακτηθεί από την ΑΑΔΕ, καθώς και το ύψος τυχόν καταθέσεων και επενδυτικών προϊόντων εξωτερικού που έχει καταχωρήσει εκ μέρους του ο αιτών και απεικονίζονται όπως στην «Εικόνα 35». Εάν συμφωνεί, τότε καλείται να επιλέξει το πεδίο που δηλώνει ότι έχει ευθύνη για την ορθότητα αυτών. Τέλος, καλείται να επιλέξει το εικονίδιο «Υποβολή».

Σύμφωνα με τα στοιχεία που ανακτήθηκαν από την ΑΑΔΕ και τα στοιχεία που έχουν καταχωρηθεί από τον αιτούντα, τα οικονομικά και φορολογικά σας στοιχεία περιγράφονται ακολούθως:

1. Καταθέσεις και επενδυτικά προϊόντα εξωτερικού – €
2. Φορολογητέα αξία ακίνητης περιουσίας - €
3. Εισόδημα – €

☐ 1. Λαμβάνω γνώση ότι η αίτησή μου υπέχει θέση υπεύθυνης δήλωσης του ν. 1599/1986 (Α' 75) για την ακρίβεια και την πληρότητα του περιεχομένου της αίτησης και των υποβληθέντων εγγράφων, καθώς και για τις συνέπειες της ψευδούς υπεύθυνης δήλωσης κατά το αρ.22 παρ. 6 του ν.1599/1986.

2. Παρέχω τη συναίνεσή μου για άντληση και επεξεργασία των στοιχείων μου από τις βάσεις δεδομένων του Δημοσίου (ΑΑΔΕ, ΕΦΚΑ, ΕΡΓΑΝΗ) που αφορούν στο χαρακτηρισμό μου ως κορωνοϊόπηκτο βάσει του άρθρου 71 του ν.4714/2020.


Σε περίπτωση που συμφωνείτε με τα στοιχεία αυτά, επιλέξτε «Υποβολή».

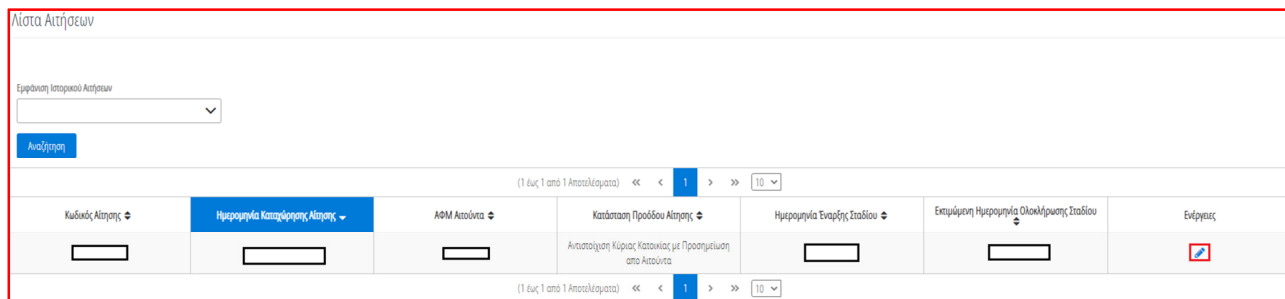
Εικόνα 35

9. Αντιστοίχιση Κύριας Κατοικίας με Προσημείωση από Αιτούντα

Μετά την άρση απορρήτου από τον/τη σύζυγο και τα εξαρτώμενα μέλη, η αίτηση περνάει στο επόμενο στάδιο. Μετά από την ολοκλήρωση των απαιτούμενων ενεργειών και ελέγχων από τους χρηματοδοτικούς φορείς, τότε ο αιτών λαμβάνει ηλεκτρονικό μήνυμα, που τον ειδοποιεί για την επιτυχή ή μη επιτυχή ολοκλήρωση της αντιστοίχισης της κύριας κατοικίας, που δήλωσε κατά το πρώτο στάδιο (βλέπε ενότητα 3.7) , με τις εξασφαλίσεις που έχουν αποστείλει οι Τράπεζες / Εταιρείες Διαχείρισης Απαιτήσεων Δανείων και Πιστώσεων (ΕΔΑΔΠ).

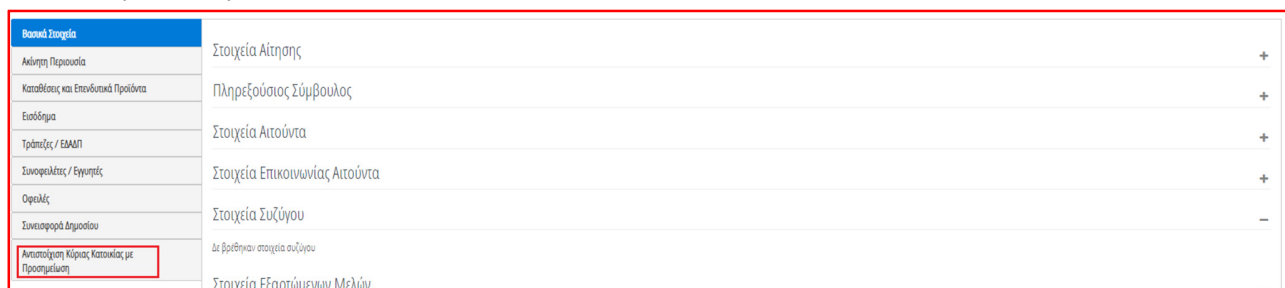
Οδηγός Χρήσης Ηλεκτρονικής Πλατφόρμας Επιδότησης Δανείων 1ης Κατοικίας Πληγέντων Κορωνοϊού

Με τη σύνδεση του στην πλατφόρμα, ο χρήστης – αιτών βλέπει τη λίστα των αιτήσεων του και καλείται να επιλέξει το εικονίδιο επεξεργασίας «  » από τη στήλη «Ενέργειες», για την αίτηση η οποία βρίσκεται στο στάδιο «Αντιστοίχιση Κύριας Κατοικίας με Προσημείωση από Αιτούντα», όπως απεικονίζεται στην «Εικόνα 36», το οποίο τον/την μεταφέρει στο μενού πλοήγησης αίτησης:



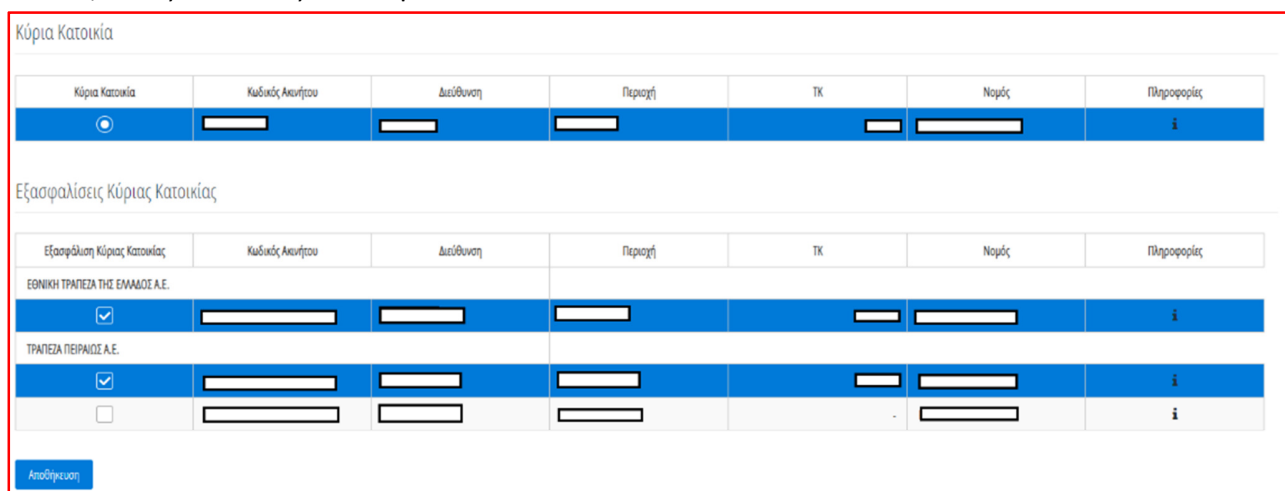
Εικόνα 36

Με τη σύνδεσή του στο μενού πλοήγησης αίτησης, εμφανίζεται η καινούργια καρτέλα «Αντιστοίχιση Κύριας Κατοικίας με Προσημείωση», στην οποία καλείται να εισέλθει ο χρήστης – αιτών, όπως απεικονίζεται στην «Εικόνα 37»:



Εικόνα 37

Στην καρτέλα «Αντιστοίχιση Κύριας Κατοικίας με Προσημείωση» ο χρήστης καλείται να επιβεβαιώσει, εφόσον είναι επιθυμητό, ότι η αντιστοίχιση της κύριας κατοικίας του έχει γίνει σωστά, όπως απεικονίζεται στην «Εικόνα 38».



Εικόνα 38

Οδηγός Χρήσης Ηλεκτρονικής Πλατφόρμας Επιδότησης Δανείων 1ης Κατοικίας Πληγέντων Κορωνοϊού

Ο χρήστης – αιτών έχει τη δυνατότητα, με την επιλογή του εικονιδίου « i », να ενημερωθεί αναφορικά με τις εξασφαλίσεις, τον αριθμό της σύμβασης, την ταυτότητα της οφειλής και το ποσό της οφειλής. Τέλος, μετά τον έλεγχο της αντιστοίχισης και των τυχών αλλαγών που θέλει να κάνει, καλείται να επιλέξει το εικονίδιο «Αποθήκευση», όπως απεικονίζεται στην «Εικόνα 39»:

Κύρια Κατοικία

Κύρια Κατοικία	Κωδικός Ακινήτου	Διεύθυνση	Περιγραφή	ΤΚ	Νομός	Πληροφορίες
<input checked="" type="radio"/>						i

Εξασφαλίσεις Κύριας Κατοικίας


Εξασφάλιση Κύριας Κατοικίας	Κωδικός Ακινήτου	Διεύθυνση	Περιγραφή	ΤΚ	Νομός	Πληροφορίες
ΕΘΝΙΚΗ ΤΡΑΠΕΖΑ ΤΗΣ ΕΝΩΣΗΣ Α.Ε.						i
<input checked="" type="checkbox"/>						i
ΤΡΑΠΕΖΑ ΠΕΙΡΑΙΩΣ Α.Ε.						i
<input checked="" type="checkbox"/>						i
<input type="checkbox"/>						i

Αποθήκευση

Εικόνα 39


Σε περίπτωση που δεν έχει γίνει επιτυχής ολοκλήρωση της αντιστοίχισης, τότε ο χρήστης – αιτών καλείται να επιλέξει από το πίνακα «Εξασφαλίσεις Κύριας Κατοικίας» τα ακίνητα που αντιστοιχούν στη δηλωθείσα κύρια κατοικία του.

10. Συνοφειλέτης / Εγγυητής

Μετά την υποβολή της αίτησης από το χρήστη – αιτούντα, σε περίπτωση ύπαρξης συνοφειλέτη / εγγυητή σε καταγγελλόμενη οφειλή, ο αιτών λαμβάνει μήνυμα από την πλατφόρμα προκειμένου να ειδοποιήσει τον συνοφειλέτη/εγγυητή να εισέλθει, ώστε να δώσει τη συναίνεση για άρση του απορρήτου του. Όταν εισέλθει εμφανίζεται η «Λίστα Αιτήσεων», όπως στην «Εικόνα 40». Στη συνέχεια καλείται να επιλέξει το εικονίδιο επεξεργασίας «  ».

Λίστα Αιτήσεων

(1 έως 1 από 1 Αποτελέσματα)
<<
1
>>
10

Κωδικός Αίτησης	Ημερομηνία Καταχώρησης Αίτησης	ΑΦΜ Αιτούντα	Κατάσταση Προόδου Αίτησης	Ημερομηνία Έναρξης Σταδίου	Εκτίμηση Ημερομηνία Ολοκλήρωσης Σταδίου	Ενέργειες
100167	17/06/2020		Παρακολούθηση Επιδότησης			

(1 έως 1 από 1 Αποτελέσματα)
<<
1
>>
10

Εικόνα 40

Οδηγός Χρήσης Ηλεκτρονικής Πλατφόρμας Επιδότησης Δανείων 1ης Κατοικίας Πληγέντων Κορωνοϊού

Για την οριστική υποβολή της αίτησης, είναι απαραίτητη η ανάγνωση του μηνύματος που εμφανίζεται στην οθόνη και η αποδοχή της Δήλωσης για την Άρση του Φορολογικού Απορρήτου του συνοφειλέτη / εγγυητή. Για να προχωρήσει στην επεξεργασία της αίτησης, ο/η συνοφειλέτης / εγγυητής επιλέγει «Υποβολή», όπως εμφανίζεται στην «Εικόνα 41». Σε περίπτωση που ο/η συνοφειλέτης / εγγυητής επιλέξει «Επιστροφή», τότε η αίτηση δεν δύναται να προχωρήσει σε επόμενο στάδιο. Η αίτηση παραμένει σε Κατάσταση Προόδου «Παρακολούθηση Επιδότησης». Ο/η συνοφειλέτης / εγγυητής μπορεί να επανέλθει σε μεταγενέστερο χρόνο και να επιλέξει «Υποβολή», ώστε να συμφωνήσει στην άρση του Απορρήτου.

☐

1. Λαμβάνω γνώση ότι η αίτησή μου υπέχει θέση υπεύθυνης δήλωσης του ν. 1599/1986 (Α' 75) για την ακρίβεια και την πληρότητα του περιεχομένου της αίτησης και των υποβληθέντων εγγράφων, καθώς και για τις συνέπειες της ψευδούς υπεύθυνης δήλωσης κατά το αρ.22 παρ. 6 του ν.1599/1986.

2.

Δηλώνω υπεύθυνα ότι συντρέχουν στο πρόσωπο μου οι προϋποθέσεις επιλεξιμότητας του στοιχείου Γ) της παραγράφου 4 του άρθρου 71 του ν.4714/2020.

3.

Παρέχω τη συναίνεσή μου για άντληση και επεξεργασία των στοιχείων μου από τις βάσεις δεδομένων του Δημοσίου (ΑΑΔΕ, ΕΦΚΑ, ΕΡΓΑΝΗ) που αφορούν στο χαρακτηρισμό μου ως κορωνοπληκτο βάσει του άρθρου 71 του ν.4714/2020.

Σε περίπτωση που συμφωνείτε με τα στοιχεία αυτά, επιλέξτε «Υποβολή».

Υποβολή

Επιστροφή


Εικόνα 41


11. Προέγκριση Επιδότησης Δημοσίου

Οι οφειλές της αίτησης που πληρούν τα κριτήρια του Νόμου 4714/2020, εντοπίζονται αυτοματοποιημένα από την πλατφόρμα προκειμένου να ενημερωθούν οι σχετικές τράπεζες / Εταιρείες Διαχείρισης Απαιτήσεων από Δάνεια και Πιστώσεις. Βάσει του άρθρου 76 παράγραφος 3 του νόμου 4714/2020, σε περίπτωση που η προς επιδότηση οφειλή είναι σε καθυστέρηση μεγαλύτερη των 90 ημερών ή είναι καταγγελλόμενη, τότε ο χρήστης – αιτών καλείται να ρυθμίσει, εκτός πλατφόρμας, τις οφειλές του απευθείας με την αντίστοιχη τράπεζα / Εταιρία Διαχείρισης Απαιτήσεων από Δάνεια και Πιστώσεις, προκειμένου να λάβει την επιδότηση. Η πλατφόρμα ενημερώνει τον χρήστη – αιτούντα, μέσω μηνύματος ηλεκτρονικού ταχυδρομείου. Σε περίπτωση που η προς επιδότηση οφειλή είναι σε καθυστέρηση μικρότερη των 90 ημερών, τότε ο χρήστης – αιτών καταβάλει το ποσό σε καθυστέρηση εντός 15 ημερών ή σε περίπτωση που το ποσό αυτό δεν καταβληθεί εντός της προθεσμίας, κεφαλαιοποιείται.

Οδηγός Χρήσης Ηλεκτρονικής Πλατφόρμας Επιδότησης Δανείων 1ης Κατοικίας Πληγέντων Κορωνοϊού

12. Έγκριση Επιδότησης Δημοσίου

Με την ολοκλήρωση των ανωτέρω ενεργειών και την αντίστοιχη ενημέρωση της πλατφόρμας, αναφορικά με την πλήρωση των κριτηρίων (βιώσιμη ρύθμιση ή κεφαλαιοποίηση ποσού σε καθυστέρηση), τότε εγκρίνεται η επιδότηση των εν λόγω οφειλών και ο χρήστης – αιτών ενημερώνεται με μήνυμα ηλεκτρονικού ταχυδρομείου για την έγκριση της επιδότησης. Επιπλέον έχει τη δυνατότητα να κατεβάσει τη σχετική βεβαίωση, μεταβαίνοντας στη καρτέλα «Συνεισφορά Δημοσίου» και επιλέγοντας το «Εικονίδιο », όπως απεικονίζεται στην «Εικόνα 42»:

Βασικά Στοιχεία	Στοιχεία Συνεισφοράς					
Ανάλυση Περιουσία						
Καταθέσεις και Επενδυτικά Προϊόντα Εξωτερικού						
Εισόδημα	Ποσοστό Επιδότησης (1ο τρίμηνο)	Ποσοστό Επιδότησης (2ο τρίμηνο)	Ποσοστό Επιδότησης (3ο τρίμηνο)	Ημερομηνία Υπολογισμού	Ημερομηνία Έγκρισης	Ενέργειες
Τράπεζες / ΕΑΦΔΙ	<input type="text"/>	<input type="text"/>	<input type="text"/>	<input type="text"/>	<input type="text"/>	
Συνοφελούμενοι / Εγγυητές						
Οφειλές						
Συνεισφορά Δημοσίου						
Αντιστοίχιση Κύριας Κατοικίας με Προσημείωση						

Εικόνα 42